

作者:Miss Colour 圖書:Nirzara Verulkar

學習重點・ 幹學

Learning Objectives- Mathematics

- 1 認識三角形、正方形、長方形 和圓形的基本概念 Features of triangles, squares, rectangles and circles
- 2 繪畫和製作三角形、正方形、長方形和圓形
 Drawing triangles, squares, rectangles and circles
 3 以三角形、正方形、長方形和圓形拼砌平面圖形

Create 2D pictures with these shapes







2豊文

山库晚文粤文 hame boange laange




暑 1 syu ² -ga	段 la3	烟 阵	an ²	小 siu ²	麗 lais	去 heoi3	咗 20 ²			屋 了 」k ¹ k			
summer vaca	tion	that time		Jeenu		go	-en	₽0 ₄ /	ther	home			
玩, waan ²	但	係	原	來	婆	· 婆	屋 uk ¹	企 kei ²	冇mou				
play	daa	n ₆ hai ₆	Ĵyun₄ it turr	loi ₄	Po. grai	ndmother	h	ome	don't ha		toy	geoi ₆	
小 麗 siu ²		覺得 oks dak	好 hou	悶	,	就	問	婆	婆 po ²	有	咩 me		
lai,	5			111	Un ₆			Po		jaus			
Jeenu	-	feel	very		red	then	ask	grandm		have	what		-
可以 ho [*] jis	ţ	Naan ²	jis	前 Cin ₄	我 Ng		E 度 i ¹ dou	dou		P 7	月 1115	塊 faai3	
can		play	before		1		here	all, als	0	still have		piece	


2	板 啱 aan ² ngaam ¹	你 玩 Waar	0	但	係	唔 知 zi ¹
		neis		daan ₆	\mathbf{h}_{ai_6}	m4
tangram	suitable	you play	(porticle)	but		don't know
放咗去	hin1]	婆婆 Po ₄ Po ³	諗 nam ²	吃202	諗, nam ²
put -en to	where (particle)		grandmother	think	-en	think
就話:	「哦啦,	你 拎 ling		↑筆 ¹ _bat ¹	~	, 我
Zau ₆ waa ₆		neis			lei	ng05
then say t	this way (particle)	you take	(measure)	chalk	con	ie I
tung, neis	玩 個 差 yaan ² go3 caa play (measure)		and the second sec	hei		小 麗 siu ² lai ₆ Jeenu
zi ¹ me ¹	係七丁 Cat ¹ ha hai ₆	2 2	daan ₆	- 聽 t ¹ teng	有 jav	dak1
玩就	12 - 田 太	SI /E	En zil	认	nt	+
2	好興會 wu ² hing ¹	ans keois	即刻 zik ¹ _hak			支 zi ¹
play then	very excited	she	immediately	take	-en	(measure)
粉筆。 fan ² _bat ¹						
chalk						



山 唪 晚 9








「好 hou ²		我	又	12.1	試!	_	小 siu ²	麗	好 hou ²	快	畫	吃 202
		ngos	jau ₆	jiu3	Si3		1	ai ₆		faai ³	$waak_6$	
good		- E	again	want to	try		Jeenu		very	fast	draw	-en
兩	個 go3	圓	形	,	諗 nam ²	吃 202	諗, nam ²	カ ga		的 弧 i ¹	、線 ^{(Sin3}	
loeng ⁵ two	measur	jyun ₄	jin ircle	g₄	think	-en	think	ad	ld so	WU me cu		
同	直	線,	就		-		jat1	個	-	20		
tung ₄	Zik ₆	Sina	Zal		ns	P			hei3	KaU ₄		
and	strai	gnt line	the	n conj	ure out	-en	one	measur	e) be	alloon		
同	埋	jat	個			太		!				
tung	maa		go3	Siu ³	$\min_{\mathfrak{g}}$	taai ³	joen	84				
a	nd	one	(measu	re) smile	face		sun					

應	用	題):	試 用	≡ saam¹	個	圓	形,
jing ³	jung ₆	t _{ai}			Si3 jung ₆		go3 measure	jyun ₄	jing ₄
畫	出	-	幅 fuk ¹	圖 o	., Junig				
waak ₆ draw	out	one	(measure)	t _{oU₄}					




「哦 gam ²	如	果 gwo ²	係	另 — jat ³	種	8	形	呢? ne ¹	L
then	jyu₄	1	hai ₆ l	ing ₆ another	type		jing ₄ shape	(partic	e)
~	婆 po ²	又畫	吃 202	int1	hall			圖开	<i>"</i>] •
Po ₄ grandmo	ja	au ₆ waa gain drav	k ₆	8)3 sure) very	daa	0	tou ₄ j shape	ing₄
「係	= saan	角	形!	」 小 siv	100	好 hou ²	興 hing ¹	畬,	佢
$\mathbf{h}_{\mathrm{ai}_6}$		goka	jing		lai ₆		0	Fans	keo15
is		triangle	0		eenu	very	excit	ed	she
拎 ling ¹	吃 202	婆婆		粉 筆		喺 hai ² s	aam ¹	角 形	
	ŀ	Do ₄					5	jing	a
take	-en	grandmother	(measure)	chalk		at	tria	ngle	
上	面	畫	畫	畫,	問	婆	婆: P ⁰²	「你	睇 tai ²
soeng ₆	min ₆	$waak_6$	$\mathbf{W}aak_6$	$waak_6$	$\mathbf{m}_{an_{6}}$	Po4	5	neis	
abo	ove	draw	draw	draw	ask	grandn	nother	you	look
下	我	畫	空 P		?」 .e ¹				
haas	ngos	$\mathbf{W}aak_{6}$							
a bit	1	draw	-en so	me wi	nat				


1'		
1	· Mz	
A		
The A		
	2000099	
1		

原	來		麗喺		角	形	上	面	叠	咗 個
jyun ₄ it turns o		siu ² Jeenu	lai ₆	Saam	gok3_	jing₄	SOEng ₆	min ₆		Z ^{o²} go
倒 dous~z		嘅 ges	saam ¹ g	角形 Ok3 Ju angle	,参 bi ng,	n3 20 ²	jat1	nap ¹	uk ₆ g	角 Ok3 ngle
星, sing ¹	再 ZOI3	喺 hai ²	隔 gaaka		重 褚 ful ng₄	-	20		幾 Bei ²	粒 nap ¹
star	again	at	beside		repeat	dra	w -en	a whole	several	l (measure)
jat ¹	漾 enge	嘅。 ges	hou	子 靚 leng3	哦 gam ²	啊! wos	到 dou	我	出 Ceot ¹	手 Sau ²
the san		(linker)	very	beautifu	ıl that way	(particle) it's (sb's) I			e a move
喇。 laa3	J		婆 笑 po ³ sius		話。		•			
Iada		po4	5103	$\mathbf{z}yu_{6}$	waa ₆					
(particle	e)	grandmo	ther laugh	-ing	say					

「圓 升 jyun jin		Sa	am ¹ g	角 开 goks jin				婆 Po,	婆 Po ²		B ou ₅
circle	54 an	54		iangle	54			grandm	other	while	
口 喻 hau ² _ngap								: m ₆	「你 neis	· 睇 tai	
mutteri	ng	и	vhile	draw	t	hen	a	sk	you	look	0
	家 gaa ¹		me¹	動		嚟	吃 202	同			-
haas ji,)	jaus		dung ₆	mat ₆	lei4		tung	ng	o de	ei ₆
a bit	now	have	what	anima	d	come	-en	with		we	
玩?」 Waan ²	原			婆 月 P ^{0²}	ę	幾 ····································	at1	就		吃202	 jat¹
play	jyun ₄		po ₄ grandmo	jun ther us		veral st		au ₆ V	draw	-en	one
隻好 Zek3 hou ² (measure) very	可 ho ² -(cute	ois ge	既省 23 ZOE her)	É 仔 ek3_Zai birdie		_		_	_		
應用	題	(2):		2	用	了	多	2	個	
jing3_jung	t _{ai}	ji ₆			jo j	ing ₆	lius	do1	siu	gos	
application	question	2		Po4 grandmot		use	-en	how n	nany (m	easure)	
三 角 saam ¹	形	和	圓	形	畫		ful			E?	
goka	jing.	WO4	in	jing.	waa	ze	3	to			_








Γ-3 10	好,	Pj gg	敢 m ²		固 1 03	呢? ne	-	小 siu ²	麗 lais	見 gin3		婆 y	02	畫
g	ood	tł	ien	this one	e	(partie	:le)	Je	Lal ₆ enu	see		o ₄		draw
吃202	個 go3	四 Sei3	條	邊 bin ¹	嘅 ge3	圖	开	ij,	即 Zik ¹ _	刻 hak ¹	1110	舌:	٢ı	係
-en (tiu ₄ (measu	re) side	(linker	Cou ₄	ji shape	ng₄	immed	liately	1	vaa ₆ say	hai is	6
長		方 Ong ¹	形	∘」		你	睇 tai2	真 Zan ¹	啲 di	1	四 ei3	條	邊 bin ¹	都 dou ¹
Coen		angle	ji	ng₄		eis ou	le	ook close	r			tiu ₄ (measure)	side	all, also

— 木 jat ¹	羕	長	噼	" 唱		l	小 Siu ²	麗	話	:	「哦	, 1	系
joe	eng ₆	Coeng ₄	gaa	[3	W03			lai ₆	waa	L ₆	05	h	ai ₆
the sam	ie	long		(particl	e)		Jee	enu	say		Oh!		is
	方 Ong ¹	形	至	啱 ngaa	!	等 dang	2	我	加 gaa ¹	多 do ¹	兩	畫	J
zing₃ ∕*	-	jing₄	7 i 3	ingen		Qare	٦	1g05	Suu	uo	loeng	waa	ak ₆
s	square		then	corre	ect	let		1	add	more	two	stro	ke
神		之 筆 i ¹ bat			哈 ha		而	家 gaa ¹	變	空20	做	隻	
san, lo	1	- Dui					ji,	Ban	bin3	20	Zou	Zek3	
	ke of gen	nius			(laug		-	ow	conjure	-en		(measurz)
窗 coeng ¹	11	•] 183											
window	,	ticle)											

應用	題	(3):	正		形	有	甚	
ing ³ jung	6 t ai ₄		saam ¹		zing	fong	jing	jaus	Sam ₆	mo ¹
application	question	1	3			square		have	wi	hat




「淨亻	系 得 dak ¹	個。	窗 coeng ¹	好 hou	似	思		庄 20°	啲 di ¹]
zing h		go3 measure)			ci ^s eems	mu bore	n ₆	-en	a bit	
於是 yu ¹	小 麗 siu ²		變 bin³	多 do ¹	棵 po ¹	樹	出 Ceot		黎。	
Si ₆	lai	₆ jau ₆	Dimo			syu ₆			lei4	
so	Jeenu	again	conjure	more (measure)	tree	со	me ou	ıt	

應		題		4)	:		棵	樹	用	甚	麼 mo ¹
jin,	^{g3} jung ₆	t _{ai} question	S	ei3			Ze ₃	measure,		jung ₆ use	Sam ₆)
卫回	形	組 Zou ²	成	?								
tol	jing4 shape	com	Sil	lg₄								







小 雇 siu ² la									爆 aaus/f		喇! laa3		
La Jeenu		nker)	creativ		small		Zal iverse		explode				
畫	吃202	jat	· 個	太 taais	陽	`	 jat ¹	間 gaa	n ¹	二月	uk ¹	兩 Loengs	棵 po ¹
waak ₆ draw	-en	one	(measure	e)	joe	ng4	one	(measu	daa 1re) big		house	loens two	(meas ure
樹、 syu ₆	দ	স	隻	雀	仔 Zaj2	F	习	埋		隻	返 faar	· 緊	
syu ₆ tree	10e		measure)			tur	1g4 an	maan d	ia		re) returi		
屋 á	P. 22	既	長	野 ger	月 月 月 月 月 月 月 月 月 月 月 月 月 月 月 月 月 月 月	电,		仲	上 soeng	ž	S	色 添 ik ¹ ti	100
home		nker)	Coeng ₄	giraffe			20	ng ₆	put on	ma		olour (pa	rticle)

不如 bat ¹	你	又	試 Si3	下	拎 ling ¹	起 hei ²	畫 Waa ²	筆, bat ¹	用
jyu ₄	nei ⁵	jau ₆ also	try	haas a bit	take	up	drawing	Den	jung ₆ use
三角 saam ¹ gok	形	, g,	圓 jyun _a	形 Jing _a	同 tung		Zin	E 方 fong	形 jing。
triangl		rcle	0	and		square			
畫 畫 wa	-	aa ¹							
Waak ₆	(p	article)							

山 唪 晚 9 文 hame baange kaange yuts man4

S.													
應	用	題	(5) :	言	ť	運	用	你	的	創	意,
jing3	jung ₆	tai		ngi		si	3	Wall ₆	jung	neis	dik¹	COng ³	jis
appli		question	i.	5		tr		us		уои	's	creati	ivity
用	= saam	角		形、	ł	E		方 开 ng ¹	じ、	圓	形	和	2
jung ₆ use	outum	goka	8	jing,	COE	ng4)	ing ₄	jyun,	<i>jing</i>	WO and	-
E zing3	方 fong ¹	形	,	畫	년 Ceo		jat ¹	幅 fuk1	圖	0			
Zuigs.	square	jing	a	waak ₆ draw	ou	rt	one	(measure	t _{oU4}) pictur				





$\begin{array}{c ccccccccccccccccccccccccccccccccccc$	(4): 三角形和長方形 seis goks jing, Wo, Coeng, jing, triangle
	(5): (參考下圖) rgs haa $_{6}$ tou ₄ 5 reference below picture
(2): 4 個 三角形, 4 個 圓 形 Seis gos $goks$ $jing_4$ $goks$ $seis gos$ $jyun_4$ $jing_4$ 2 4 (measure) triangle 4 (measure) circle	
$(3): 有4個直角, 4邊長度saam1}; seis gos zik6 goks seis bin1have 4 (measure) right angle 4 side length$	
相等。 soeng ¹ dang ² equal	

The Game of Shapes

Kit Shum

創作團隊

Creative Team

專文團隊 Cantonese Team

Miss Colour (作者 Author) Connie Li Arthur Edwards Joanne Chu

錄音 Voice Recording

插圖 Illustrator

Ajanta Guhathakurta

戲





And more! 冚唪哈 粤文讀本 hambaanglaang.hk

> "The Game of Shapes" (Cantonese), translated by HamBaangLaang (© HamBaangLaang, 2022), is based on the original story, The Drawing Game (English), written by Anitha Murthy, illustrated by Ajanta Guhathakurta, published by Pratham Books (© Pratham Books, 2019) $(\mathbf{\hat{n}})$








以題獻方式將呢個故事送俾你愛嘅人 Dedicate it to a loved one

電郵聯絡我她 Email us: info@hambaanglaang.hk





https://www.buymeacoffee.com/hambaanglaang



http://hambaanglaang.hk/

購買圖書 Buying our books

【冚唪唥粤文讀本】 第一期 8輯共40本精選套裝

【Hambaanglaang Graded Readers】 The First Season: 8 Sets/40 Books





取之社區,用之社區

From the community, by the community

hambaanglaang.hk

實體書・活動・埋嚟睇睇 books · activities · and more

